



Рекомендации для родителей «Как записать ребенка на обучение по программе дополнительного образования в АИС «Навигатор дополнительного образования Камчатского края»

Гагаринская Ирина Ивановна,
Руководитель Центра «Точка роста»
МКОУ «Тиличикская СШ»

Рекомендации для родителей
«Как записать ребенка на обучение по программе дополнительного образования в АИС «Навигатор»

Автоматизированная информационная система «Навигатор дополнительного образования Камчатского края» (далее – АИС «Навигатор») – это инструмент, призванный повысить доступность и удобство взаимодействия между родителями и организациями, реализующими программы дополнительного образования.

Ключевым инструментом взаимодействия между ними является запись родителями (законными представителями) детей на обучение по программам дополнительного образования.

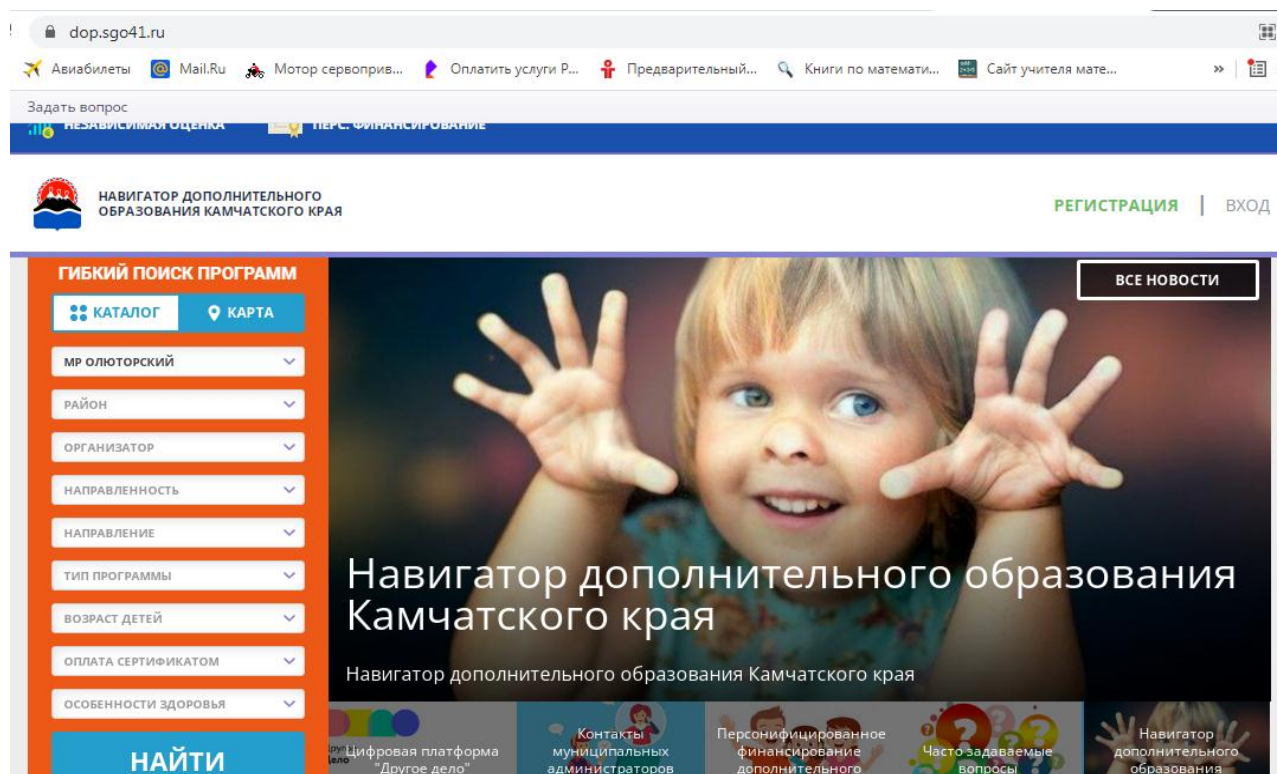
Для этого родитель должен быть зарегистрирован в АИС «Навигатор».

Ссылка на АИС «Навигатор»: <https://dop.sgo41.ru/>

Рекомендации для родителей

«Как записать ребенка на обучение по программе дополнительного образования в АИС «Навигатор»

Для того, чтобы записать ребенка на обучение по программе дополнительного образования Вам необходимо зайти на главную страницу АИС «Навигатор» и приступить к поиску программы.



Рекомендации для родителей «Как записать ребенка на обучение по программе дополнительного образования в АИС «Навигатор»

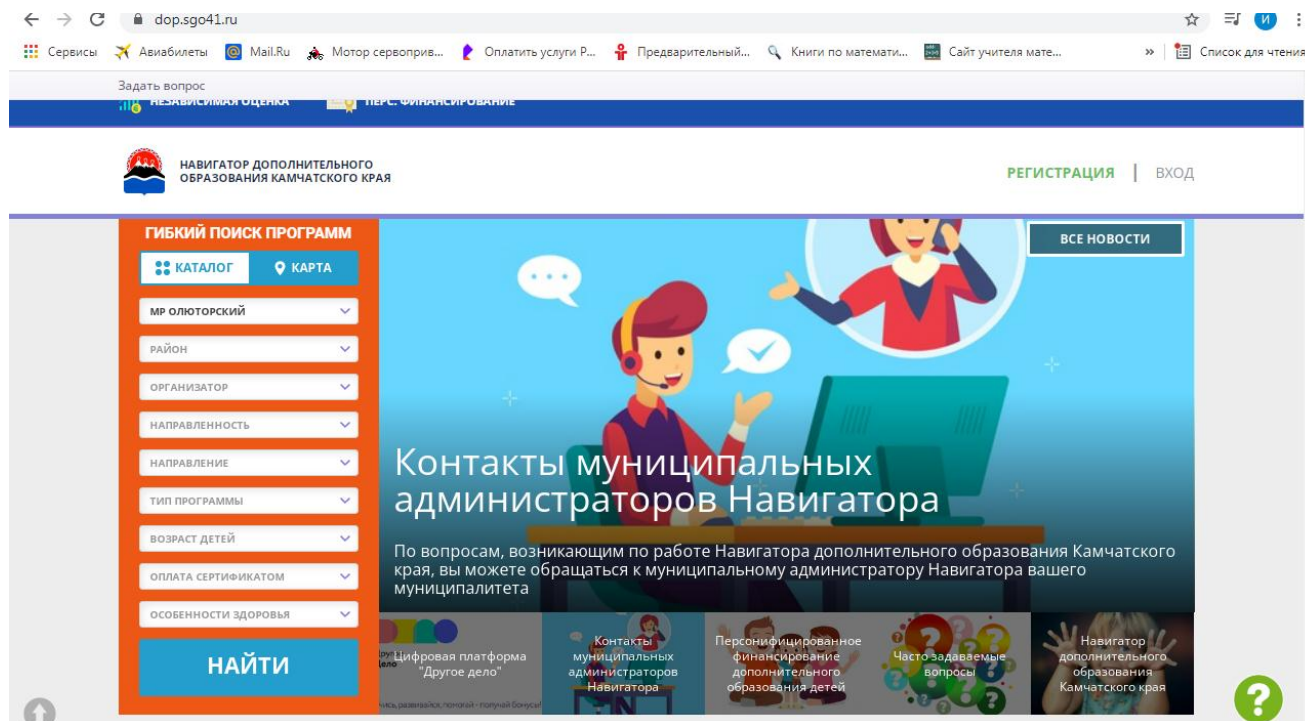
Для поиска интересующей Вас программы дополнительного образования необходимо заполнить форму гибкого поиска.

The screenshot displays the website interface for the 'Навигатор дополнительного образования Камчатского края' (Navigator of Additional Education of the Kamchatka Region). The browser address bar shows 'dop.sgo41.ru'. The website header includes the site logo, the title 'НАВИГАТОР ДОПОЛНИТЕЛЬНОГО ОБРАЗОВАНИЯ КАМЧАТСКОГО КРАЯ', and links for 'РЕГИСТРАЦИЯ' and 'ВХОД'. Below the header, there is a section titled 'ГИБКИЙ ПОИСК ПРОГРАММ' (Flexible Search of Programs). This section contains a sidebar with a list of filters: 'КАТАЛОГ' and 'КАРТА' (toggle buttons), 'МР ОЛЮТОРСКИЙ' (dropdown), 'РАЙОН' (dropdown), 'ОРГАНИЗАТОР' (dropdown), 'НАПРАВЛЕННОСТЬ' (dropdown), 'НАПРАВЛЕНИЕ' (dropdown), 'ТИП ПРОГРАММЫ' (dropdown), 'ВОЗРАСТ ДЕТЕЙ' (dropdown), 'ОПЛАТА СЕРТИФИКАТОМ' (dropdown), and 'ОСОБЕННОСТИ ЗДОРОВЬЯ' (dropdown). At the bottom of the sidebar is a large blue button labeled 'НАЙТИ'. The main content area features a large graphic with colorful question marks and the text 'Часто задаваемые вопросы' (Frequently Asked Questions). Below this, there are several small thumbnail images with text: 'Цифровая платформа "Другое дело"', 'Контакты муниципальных администраторов Навигатора', 'Персонализированное финансирование дополнительного образования детей', 'Часто задаваемые вопросы' (with a question mark icon), and 'Навигатор дополнительного образования Камчатского края' (with a question mark icon). The bottom right corner of the page has a green circular button with a white question mark.

Рекомендации для родителей «Как записать ребенка на обучение по программе дополнительного образования в АИС «Навигатор»

Форма гибкого поиска включает в себя следующие фильтры:

1. Муниципалитет.
2. Организация, реализующая программу.
3. Направленность и направление программы.
4. Возраст ребенка.
5. Учёт особенностей здоровья ребёнка.

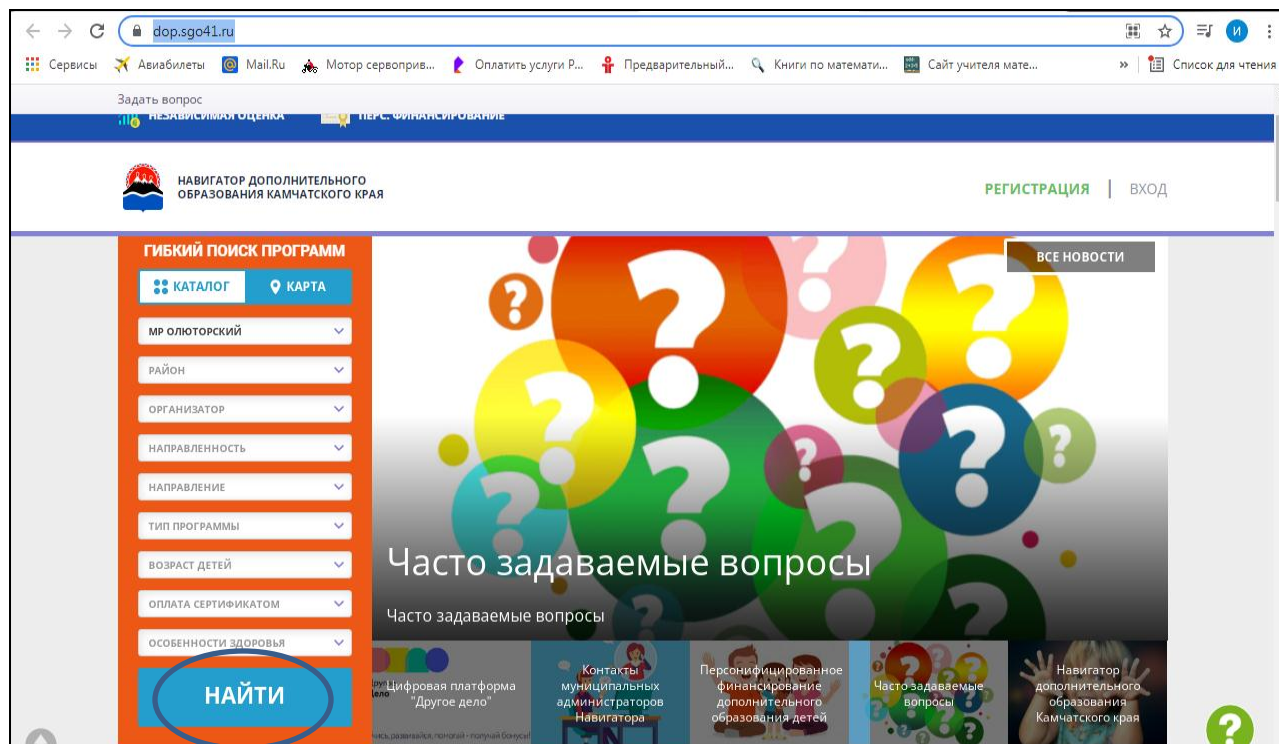


Рекомендации для родителей

«Как записать ребенка на обучение по программе дополнительного образования в АИС «Навигатор»

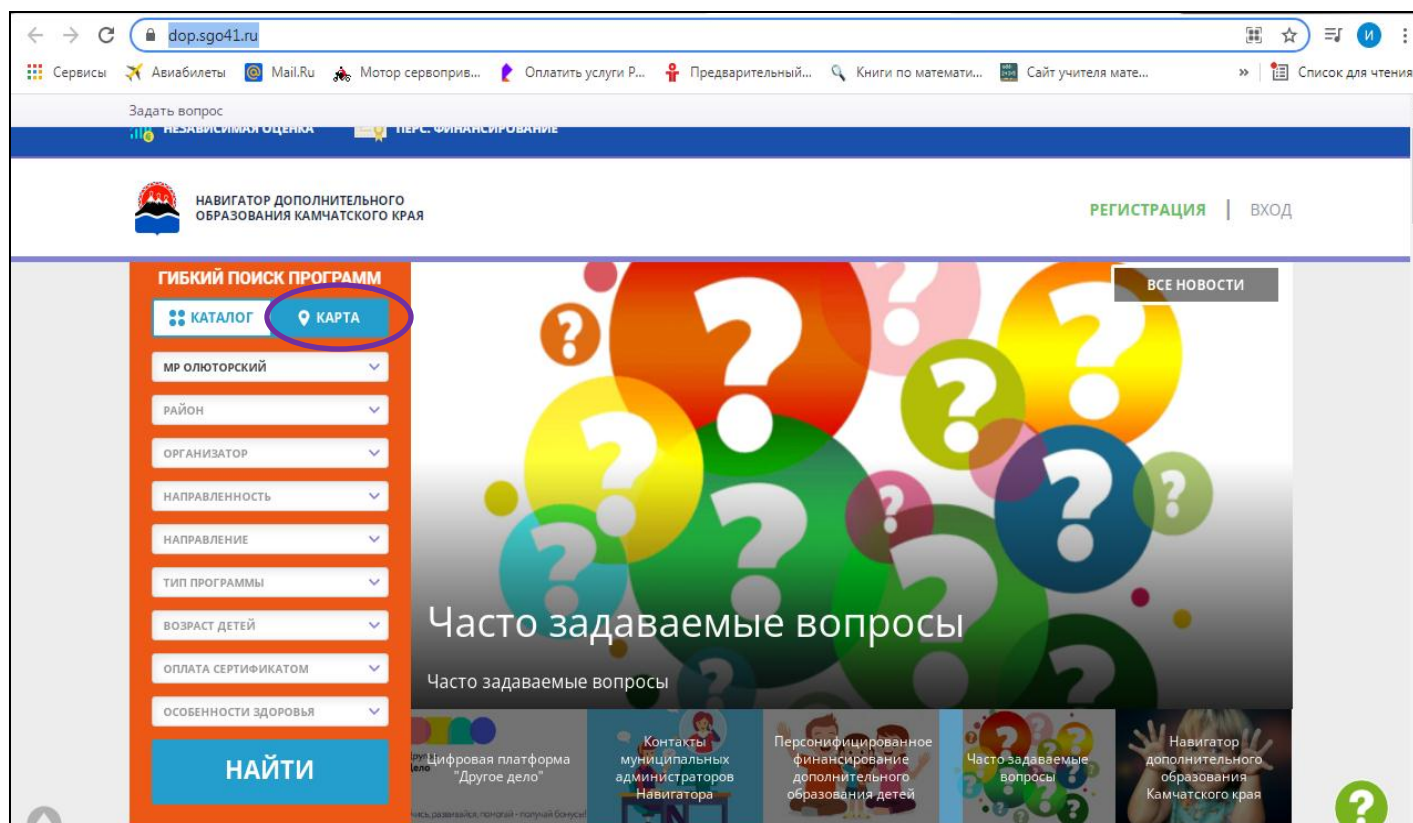
Вы можете заполнять только определенные графы формы гибкого поиска (например, указать только муниципалитет и возраст ребенка, остальные графы оставить пустыми).

Установив нужные Вам показатели, нажмите кнопку **«Найти»**.



Рекомендации для родителей «Как записать ребенка на обучение по программе дополнительного образования в АИС «Навигатор»

Кроме того, Вы можете выбрать программу исходя из Вашего местоположения. Для этого в форме гибкого поиска выберите вкладку **«Карта»**.

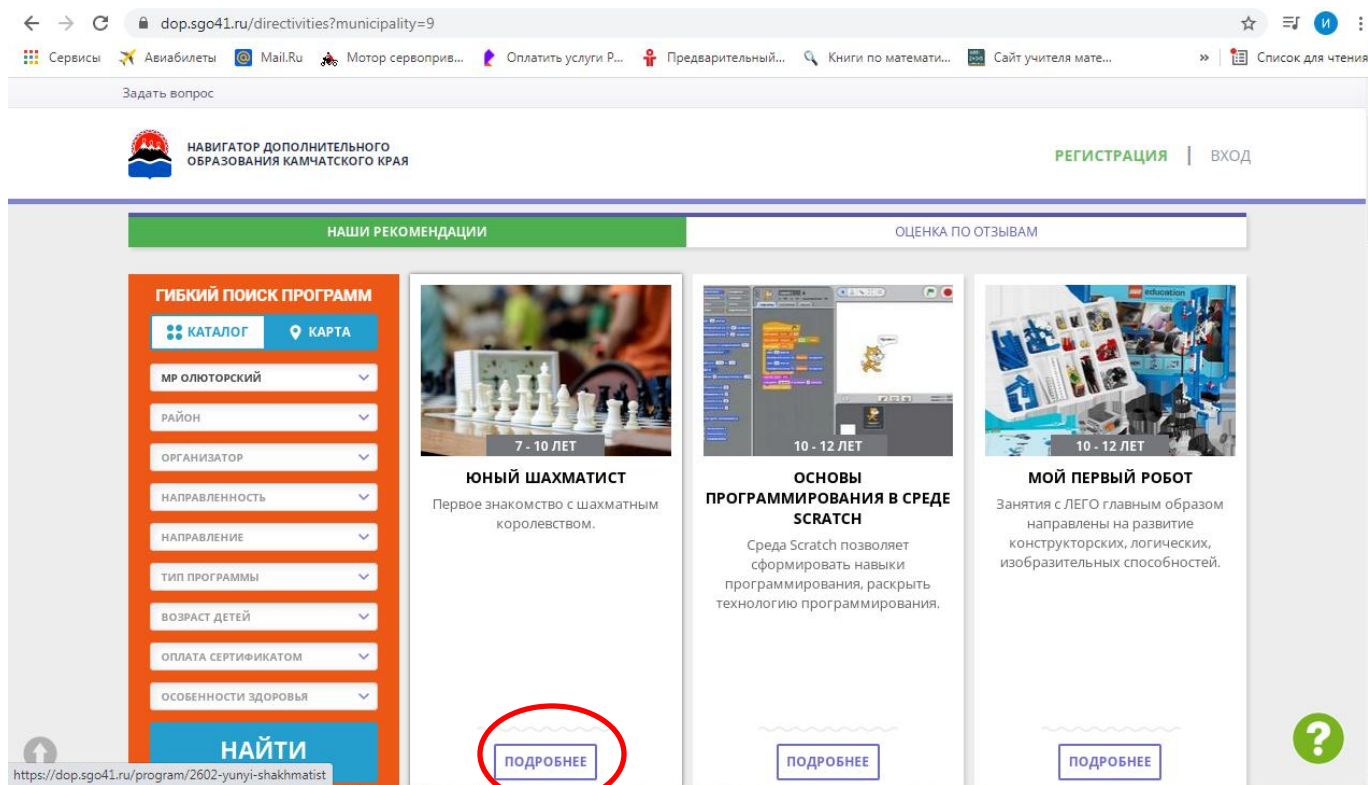


Рекомендации для родителей
«Как записать ребенка на обучение по программе дополнительного образования в АИС «Навигатор»

В открывшемся окне Вы увидите карту, на которой будут отмечены все программы и местоположение организаций, в которых они реализуются.

Рекомендации для родителей «Как записать ребенка на обучение по программе дополнительного образования в АИС «Навигатор»

Выбрав интересующую Вас программу, нажмите кнопку **«Подробнее»**.



Рекомендации для родителей

«Как записать ребенка на обучение по программе дополнительного образования в АИС «Навигатор»

В открывшемся окне можно изучить информацию о программе: цели и задачи, ожидаемые результаты, данные о педагогах, расписание занятий и др.



НАВИГАТОР ДОПОЛНИТЕЛЬНОГО
ОБРАЗОВАНИЯ КАМЧАТСКОГО КРАЯ

[РЕГИСТРАЦИЯ](#) | [ВХОД](#)

проект: Точка роста

Возраст: от 10 до 12 лет

План приема: до 10 детей

Форма обучения: очная

Оплата сертификатом: Нет ?

ОВЗ: Нет

Адрес:

Камчатский край, Олюторский р-н

Муниципалитет:

[МР Олюторский](#)

Все программы организатора:

[МКОУ «Тиличская средняя школа»](#)

Контакты организации:

+7 (415) 445-26-99

mkou.til-school@yandex.ru

til.kamchatkaschool.ru

Посмотреть еще



ОПИСАНИЕ

ГРУППЫ

ОТЗЫВЫ

АНКЕТА

Настоящий курс предлагает использование образовательных конструкторов LEGO и аппаратно-программного обеспечения как инструмента для обучения школьников конструированию, моделированию и компьютерному управлению.

Рекомендации для родителей «Как записать ребенка на обучение по программе дополнительного образования в АИС «Навигатор»

Для подачи заявки Вам необходимо нажать кнопку **«Записаться»**.



НАВИГАТОР ДОПОЛНИТЕЛЬНОГО
ОБРАЗОВАНИЯ КАМЧАТСКОГО КРАЯ

[РЕГИСТРАЦИЯ](#) | [ВХОД](#)

Мой первый робот

ЗАПИСАТЬСЯ

ОТЛОЖИТЬ

Участие программы в значимом проекте: Точка роста

Возраст: от 10 до 12 лет

План приема: до 10 детей

Форма обучения: очная

Оплата сертификатом: Нет

ОВЗ: Нет

Адрес:
Камчатский край, Олюторский р-н

Муниципалитет:
[МР Олюторский](#)




Рекомендации для родителей

«Как записать ребенка на обучение по программе дополнительного образования в АИС «Навигатор»»

Перед Вами откроется форма заявки на программу, в которой необходимо указать:

1. Группу, в которую Вы хотите записать ребёнка.




НАВИГАТОР ДОПОЛНИТЕЛЬНОГО
ОБРАЗОВАНИЯ КАМЧАТСКОГО КРАЯ


РЕГИСТРАЦИЯ | ВХОД

Муниципалитет:
[МР Олюторский](#)

Все программы организатора:
[МКОУ «Тиличикская средняя школа»](#)

Контакты организации:
+7 (415) 445-26-99
mkou.til-school@yandex.ru
til.kamchatkaschool.ru

Поделиться: 




ОПИСАНИЕ | **ГРУППЫ** | ОТЗЫВЫ | АНКЕТА

Юный шахматист

Юный шахматист (артикул 7180)

Преподаватель: Смага Иван Иванович
Возраст: от 7 до 10 лет
План приема: от 2 до 10 человек (все места свободны)
Период обучения: 15.09.2021 — 31.05.2022 (35 часов)

 Обучение оплачивается за счет бюджета.

Расписание занятий

пн	вт	ср	чт	пт	сб	вс
					11:00 — 11:45	

Рекомендации для родителей «Как записать ребенка на обучение по программе дополнительного образования в АИС «Навигатор»

2. Ребёнка или детей, в отношении которых оформляется заявка на обучение.

← Я ↻ 🔒 p55.навигатор.дети Хранители истории 66 отзывов

Задать вопрос

НАВИГАТОР ДОПОЛНИТЕЛЬНОГО ОБРАЗОВАНИЯ ОМСКОЙ ОБЛАСТИ [Иванова Мария Ивановна](#)

ОФОРМЛЕНИЕ ЗАЯВКИ

Хранители истории

ГРУППА ДАННЫЕ ДЕТЕЙ

Выберите детей, для которых необходимо создать заявку:

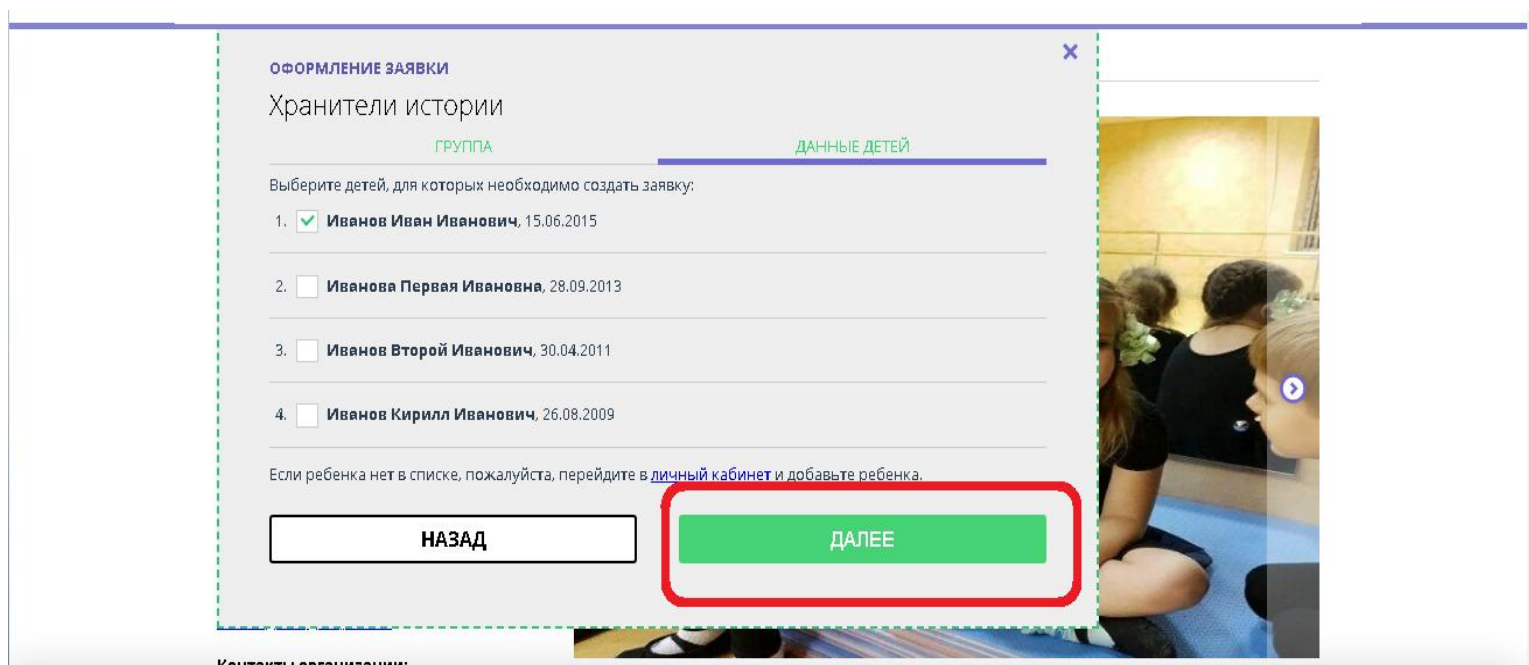
- ☐ Иванов Иван Иванович, 15.06.2015
- ☐ Иванова Первая Ивановна, 28.09.2013
- ☐ Иванов Второй Иванович, 30.04.2011
- ☐ Иванов Кирилл Иванович, 26.08.2009

Если ребенка нет в списке, пожалуйста, перейдите в [личный кабинет](#) и добавьте ребенка.

НАЗАД ДАЛЕЕ

Рекомендации для родителей «Как записать ребенка на обучение по программе дополнительного образования в АИС «Навигатор»

Заполнив форму заявки, нажмите кнопку **«Далее»**.



ОФОРМЛЕНИЕ ЗАЯВКИ

Хранители истории

ГРУППА ДАННЫЕ ДЕТЕЙ

Выберите детей, для которых необходимо создать заявку:

- ☒ Иванов Иван Иванович, 15.06.2015
- ☐ Иванова Первая Ивановна, 28.09.2013
- ☐ Иванов Второй Иванович, 30.04.2011
- ☐ Иванов Кирилл Иванович, 26.08.2009

Если ребенка нет в списке, пожалуйста, перейдите в [личный кабинет](#) и добавьте ребенка.

НАЗАД **ДАЛЕЕ**

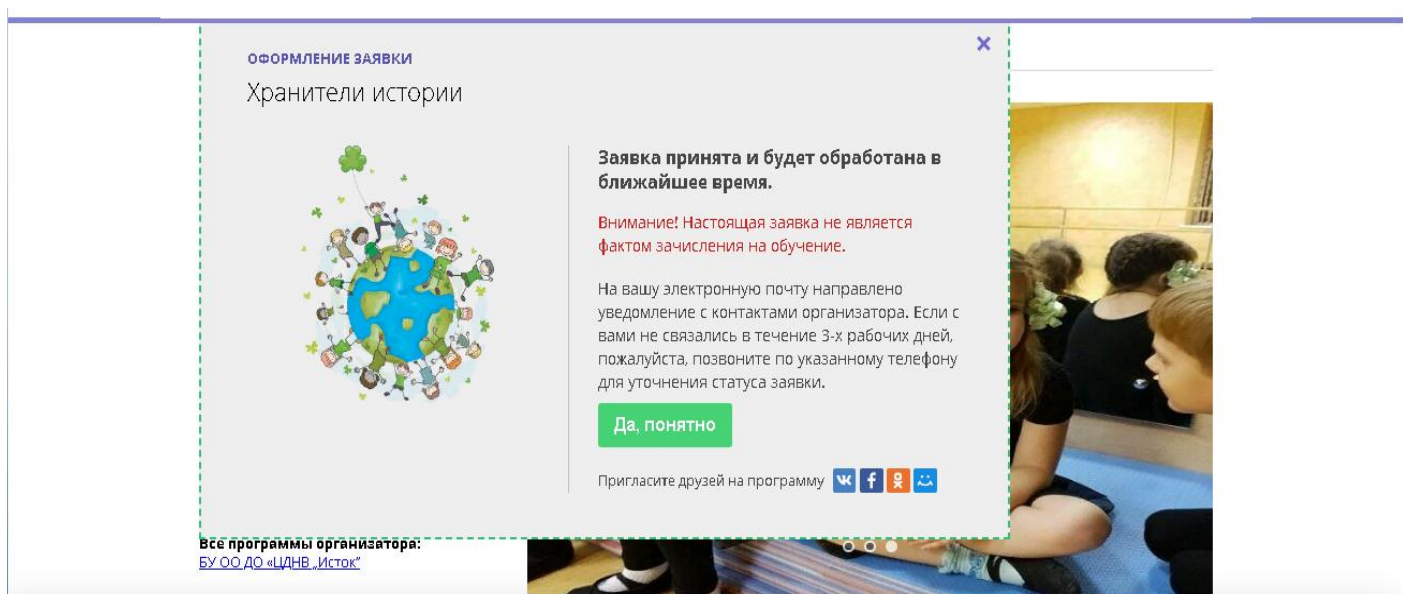
Контакты организации:

Рекомендации для родителей

«Как записать ребенка на обучение по программе дополнительного образования в АИС «Навигатор»

В открывшемся окне Вы увидите сообщение о том, что Ваша заявка принята, и будет обработана в ближайшее время.

Вам на электронную почту будет отправлено уведомление о подаче заявки на обучение.



Рекомендации для родителей
«Как записать ребенка на обучение по программе дополнительного образования в АИС «Навигатор»

Преподаватель организации, реализующей программу дополнительного образования, рассматривает поступившую заявку и принимает решение о ее подтверждении или отклонении, обрабатывает заявку в АИС «Навигатор» и при необходимости связывается с родителями для уточнения информации.

Вам на электронную почту поступит системное сообщение о результатах рассмотрения заявки и контактные данные организации, реализующей программу дополнительного образования, на которую Вы подали заявку. В случае отклонения Вашей заявки, сообщение будет содержать причину отказа.

Рекомендации для родителей

«Как записать ребенка на обучение по программе дополнительного образования в АИС «Навигатор»



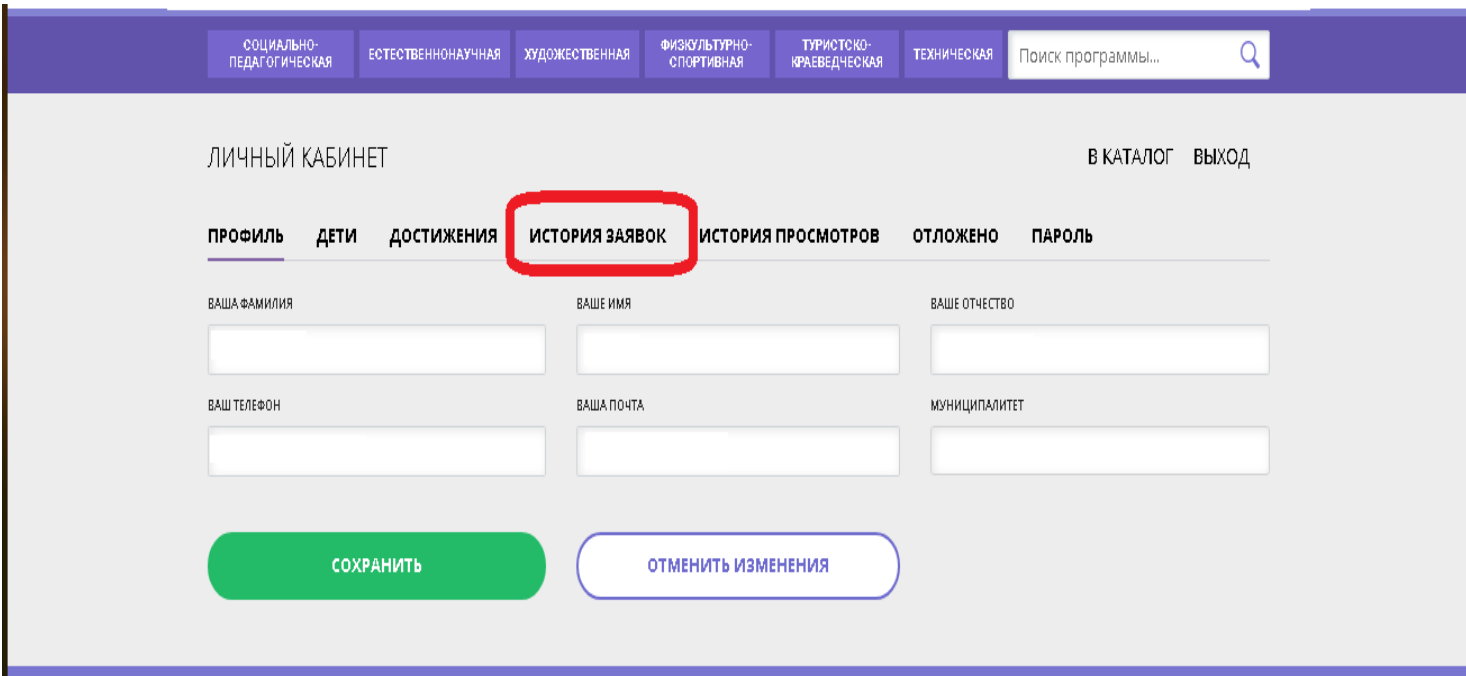
Важно помнить, что подтвержденная заявка является обязательным условием для зачисления ребенка на обучение.

Подтверждение заявки означает готовность организации принять ребенка на обучение по программе при соблюдении всех необходимых условий и требований, установленных для реализации конкретной программы.

Рекомендации для родителей

«Как записать ребенка на обучение по программе дополнительного образования в АИС «Навигатор»

Получить информацию о поданных заявках, а также их статусах Вы можете в своём личном кабинете во вкладке **«История заявок»**.



СОЦИАЛЬНО-ПЕДАГОГИЧЕСКАЯ ЕСТЕСТВЕННОНАУЧНАЯ ХУДОЖЕСТВЕННАЯ ФИЗИКУЛЬТУРНО-СПОРТИВНАЯ ТУРИСТСКО-КРАЕВЕДЧЕСКАЯ ТЕХНИЧЕСКАЯ Поиск программы...

ЛИЧНЫЙ КАБИНЕТ В КАТАЛОГ ВЫХОД

ПРОФИЛЬ ДЕТИ ДОСТИЖЕНИЯ **ИСТОРИЯ ЗАЯВОК** ИСТОРИЯ ПРОСМОТРОВ ОТЛОЖЕНО ПАРОЛЬ

ВАША ФАМИЛИЯ ВАШЕ ИМЯ ВАШЕ ОТЧЕСТВО

ВАШ ТЕЛЕФОН ВАША ПОЧТА МУНИЦИПАЛИТЕТ

СОХРАНИТЬ ОТМЕНИТЬ ИЗМЕНЕНИЯ